

# Kalender von anderen einbinden


Damit Sie einen Kalender von anderen Personen einsehen können, gehen Sie wie folgt vor:

## **Google**


Schritt 1: Melden Sie sich bei Google an und öffnen Ihren Kalender

Schritt 2: Klicken Sie auf das Plus Symbol neben "Weitere Kalender"

Schritt 3: Klicken Sie auf "Per URL" (Alternativ: Importieren, falls Sie den Kalender heruntergeladen haben)



Schritt 4: Geben Sie die URL aus der E-Mail ein und Klicken auf "Kalender hinzufügen"



*Hinweis: Sie können den Kalender nachträglich benennen und Benachrichtigungen hinzufügen*

### **Apple iKalendar**

Schritt 1: Öffnen Sie Ihre E-Mail und klicken auf den Link

Schritt 2: Klicken Sie auf "Alle Hinzufügen" und anschließend auf "Fertig"

*Hinweis: Sollten Sie den Kalender bereits in Google, Outlook oder anderen E-Mail Programmen hinzugefügt haben, wird automatisch der Kalender auch auf dem Handy mitsynchronisiert*

### **Outlook 1.Weg**

Schritt 1: Öffnen Sie den Link aus der E-Mail und laden die Datei herunter


Schritt 2: Führen Sie einen Doppelklick auf die Datei aus und öffnen Sie mit dem gewünschten E-Mail Programm

### **Outlook 2.Weg**

Schritt 1: Öffnen Sie Outlook und klicken auf das Kalender Symbol unten links


Schritt 2: Führen Sie einen Rechtsklick auf die gewünschte Kalendergruppe (z.B. "Meine Kalender") aus

Schritt 3: Wählen Sie "Kalender hinzufügen" und anschließend "Aus dem Internet" aus



Schritt 4: Geben Sie die URL ein und klicken auf "Ok"

Schritt 5: Klicken Sie auf "Ja"



*Hinweis: Sie können den Kalender nachträglich benennen (Rechtsklick auf den Kalender) und weitere Einstellungen vornehmen*

## **Android (Handy)**

Schritt 1: Öffnen Sie Ihre E-Mail und klicken auf den Link

Schritt 2: Klicken Sie auf "Herunterladen"

Schritt 3: Klicken Sie auf die Datei und wählen anschließend aus, mit dem welcher Kalender App Sie die Datei öffnen wollen

Schritt 4: Klicken Sie auf "Alle Hinzufügen"

*Hinweis: Sollten Sie den Kalender bereits in Google, Outlook oder anderen E-Mail Programmen hinzugefügt haben, wird automatisch der Kalender auch auf dem Handy mitsynchronisiert*

---

Version #2

Erstellt: 7 Dezember 2023 09:54:47 von alisha

Zuletzt aktualisiert: 16 Februar 2024 09:32:32 von alisha